

IMPLANTOLOGIE JOURNAL



| Spezial

Implantate und die Pathogenese Bisphosphonat-assoziiertes Osteonekrose

| Fachbeitrag

Entstehung und Progression periimplantärer Erkrankungen und Implantatverlust

| Events

44. DGZI-Jahreskongress – Konzepte für die Implantologie auf dem Prüfstand | 8. Young ITI-Meeting 2014 in München verbucht Teilnehmerrekord | Oralbiologisches Symposium in Peking

| DGZI intern

DGZI kontrovers – beide implantologische Welten vereint

Implantologische Konzepte bei stark reduziertem Knochenangebot



CHAMPIONS (R)EVOLUTION®

- Jedes (R)Evolution® wird mit einem Shuttle vormontiert
- Insertion > 35 Ncm ohne Deformierung des Implantat-Inneren und der Wand, selbst bei Implantaten mit \varnothing 3,5 · \varnothing 4,0 \varnothing 4,5 und \varnothing 5,5 mm
- Shuttle = Gingiva-Former
- Beste Periimplantitis-Prophylaxe, da ...
- ... nachgewiesene Bakteriendichtigkeit bis Einsetzen des ZEs (Austausch durch Abutment)
- Zeitsparende Abformung über den Shuttle mit geschlossenem Löffel (rein transgingival)
- Keine Freilegung und „No-Re-Entry“ der Gingiva in der prothetischen Phase
- Vermeidung eines „physiologischen Knochenabbaus“

Gewinner des
„Medicine Innovations Award 2013“

„Kein Mikro-Spalt!“
(Zipprich-Studie der Universität Frankfurt, 2012)

„Eine der besten Oberflächen!“
(Studie der Universität Köln, 2010)

Kurstermine 2015
auf der Homepage !!



einfach genial & einzigartig



champions  implants

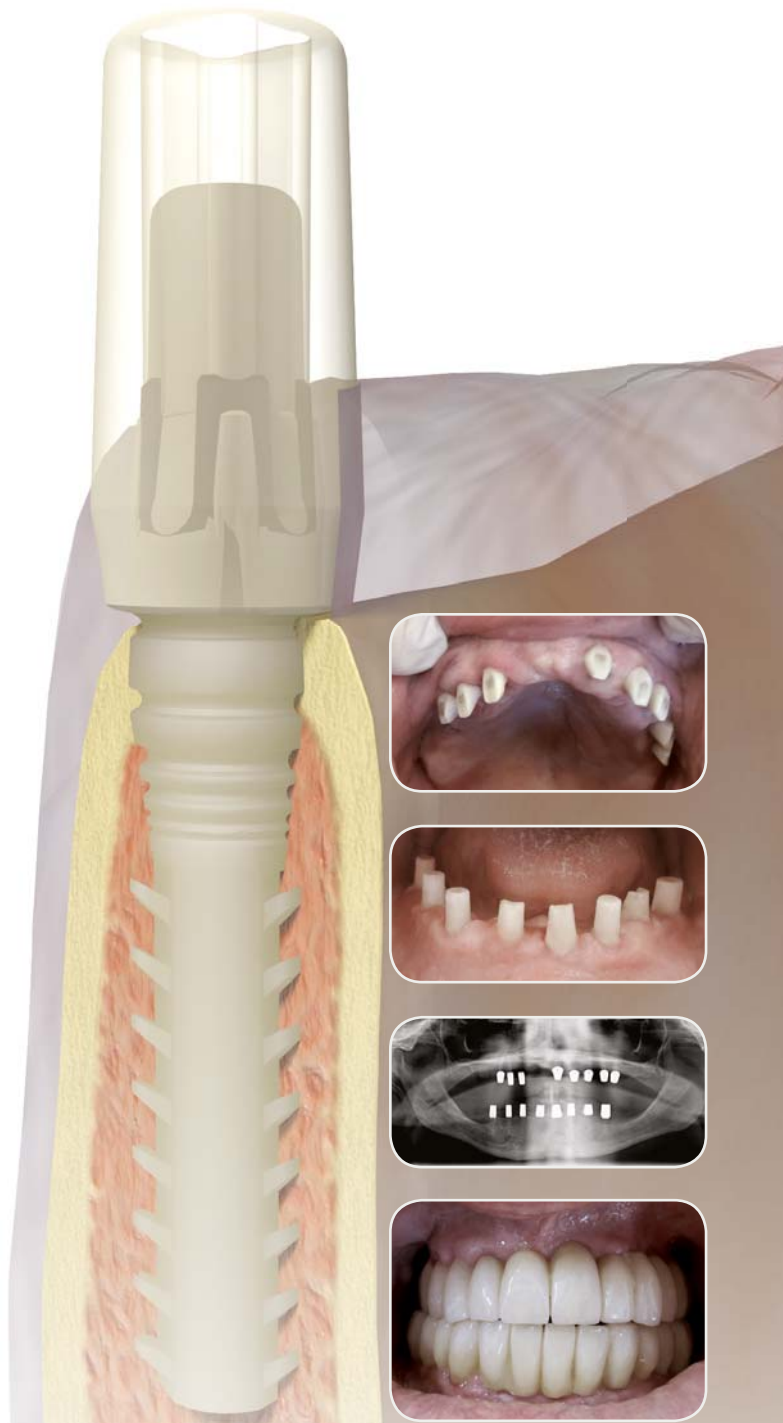
WIN!® PEEK

- DIE Titan-Alternative!
- Metall-FREI!
- Zahnfarben-ähnlich
- Absolut biokompatibel!
- Iso-Knochen-elastisch!
- Für Sofortimplantation und Sofortbelastung geeignet!
- Hervorragende Osseointegration
- Geringe Lagerkosten, da nur eine Länge und ein Durchmesser!
- Intraoperativ kürzbar bis auf 6 mm!
- Einfach - Erfolgreich - Bezahlbar!
- Internationale Studien!


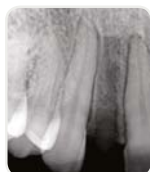
Gewinner des Preises
Regio Effekt 2010



Made in Germany



Sehen Sie diese OPs bei vimeo



Surgic Pro⁺ × VarioSurg3

Power² mal Leistung²

NSK stellt das weltweit einzigartige Link-System vor, mit dem zwei essenzielle Elemente der Oralchirurgie miteinander gekoppelt werden können: Ein Implantatmotor und ein Ultraschall-Chirurgiegerät.

Surgic Pro, NSK's Implantatmotor mit hohem, dank AHC (Advanced Handpiece Calibration) äußerst präzisiertem Drehmoment, und VarioSurg3, das neue NSK Ultraschall-Chirurgiegerät mit 50% höherer Leistung, können als ein miteinander verbundenes Chirurgiecenter verwendet werden.

Mit den optionalen Koppellementen verbinden Sie die beiden perfekt miteinander harmonisierenden Steuergeräte auf minimalem Raum und erweitern damit die Möglichkeiten der Oralchirurgie.



* Preis zzgl. ges. MwSt. Angebot gültig bis 31. Dezember 2014. Änderungen vorbehalten.

AKTIONSPREISE

vom 01. September bis 31. Dezember 2014, z. B.

SPARPAKET S4

Surgic Pro + D
+ Lichthandstück X-SG65L
+ sterilisierbarer Kühlmittelschlauch
+ VarioSurg3 non FT
+ Link Set

8.599 €*
~~11.104 €*~~

Sparen Sie
2.505€



Surgic Pro

- Kraftvolles Drehmoment (bis 80 Ncm)
- Breites Drehzahlenspektrum (200–40.000/min)
- Höchste Drehmomentgenauigkeit
- Kleiner und leichter Mikromotor mit LED
- Höchste Lebensdauer und Zuverlässigkeit
- Autoklavierbarer, thermodesinfizierbarer Mikromotor

VarioSurg3

- 50% höhere Maximalleistung
- Jederzeit abrufbare „Burst“-Funktion generiert Hammereffekt für höchste Schneideffizienz
- Licht, Kühlmittelmenge und Leistung je nach Anwendungsbereich regulierbar
- Power Feedback & Auto Tuning Funktion
- Breiter klinischer Anwendungsbereich
- Autoklavierbares, thermodesinfizierbares Handstück

